

teetee Saga



Joulutossut

Malli: Tekstiiliteollisuus Oy/ Outi Markkanen

Koko: koko 37-38, voit muuttaa kokoa lisäämällä tai vähentämällä aloituksen silmukoita sekä kerroksia.

Lanka: teetee Saga, punainen (2060), 100 g, harmaa (5,) 100g, (100g/ 140 m, 100 % villa)

Virkkuukoukku: nro 6 tai käsialan mukaan

Mallineuleet: Kiinteitä silmukoita(ks), ketjusilmukoita(kjs), piilosilmukoita(ps)

Tiheys: 13 s = 10 cm, kiinteitä silmukoita



Kantapala

Virkkaa harmaalla 32 kjs, virkkaa 1 ks 4. kjs:aan koukusta laskien. Virkkaa 1 ks jokaiseen s:aan. = 30 ks.

Ruutupiirroksen 1. krs on virkattu.

Jatka virkkaamista ruutupiirroksen mukaan. Virkkaa aina kerroksen alkuun 2 kjs= 1 ks

Kun olet virkannut kaikki kerrokset ruutupiirroksen mukaan, katkaise lanka ja vedä se s:n läpi. Virkkaa vielä 1 krs kiinteitä silmukoita kappaleen ulkoreunaan (ei aloituskrs:een).

Pohja

Virkkaa harmaalla 8 kjs, virkkaa 1 ks 4. kjs:aan koukusta laskien. Virkkaa 1 ks jokaiseen s:aan. = 6 ks.

Ruutupiirroksen 1. krs on virkattu. Jatka virkkaamista ruutupiirroksen mukaan. Virkkaa aina kerroksen alkuun 2 kjs= 1 ks. Kun olet virkannut kaikki kerrokset ruutupiirroksen mukaan, katkaise lanka ja vedä se s:n läpi.

Päällisosa

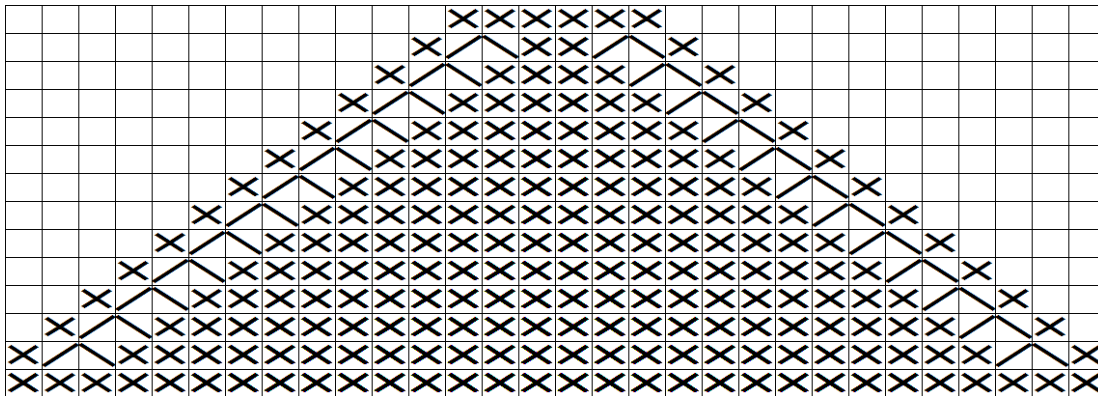
Virkkaa punaisella 28 kjs, virkkaa 1 ks 4. kjs:aan koukusta laskien. Virkkaa 1 ks jokaiseen s:aan. = 26 ks.

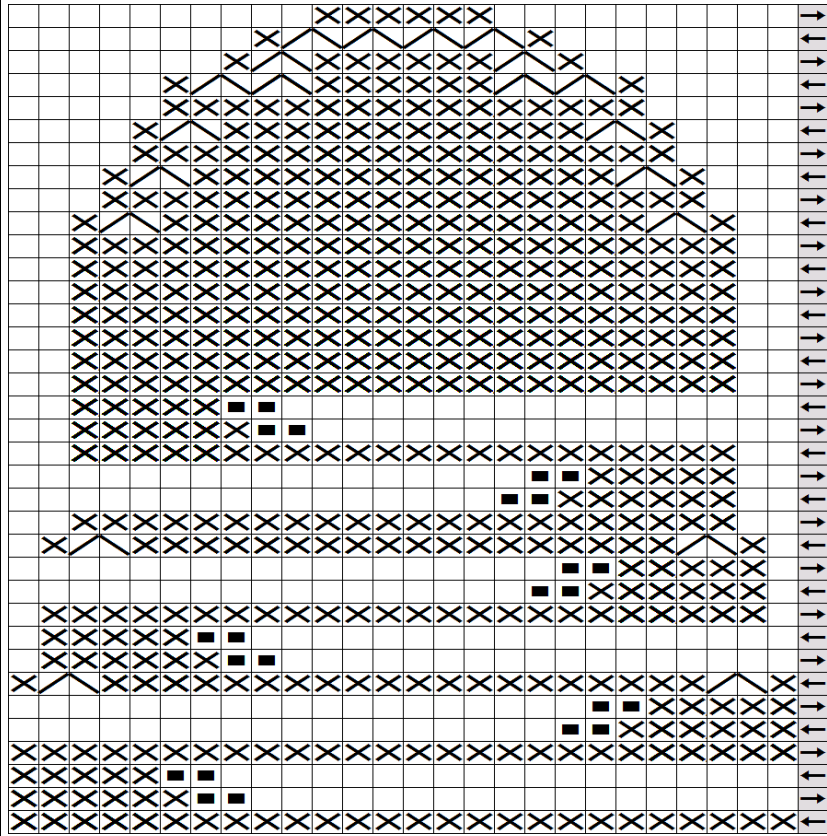
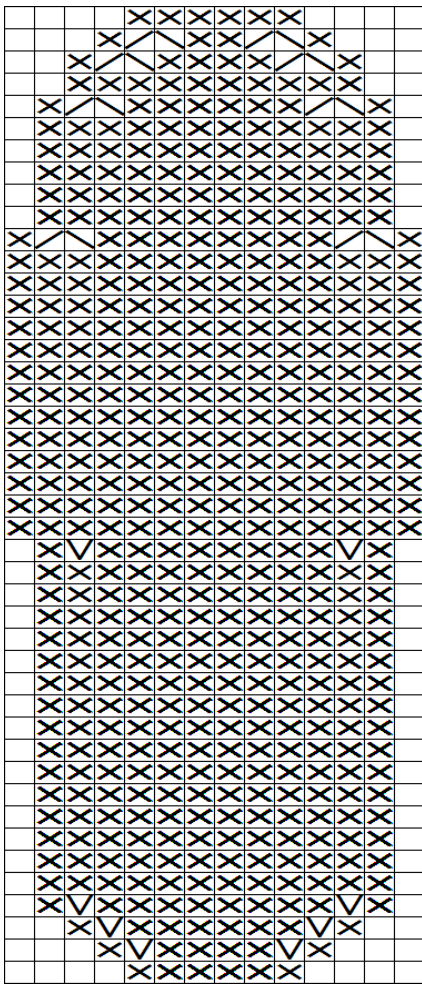
Ruutupiirroksen 1. krs on virkattu. Jatka virkkaamista ruutupiirroksen mukaan. Virkkaa aina kerroksen alkuun 2 kjs= 1 ks. Kun olet virkannut kaikki kerrokset ruutupiirroksen mukaan, katkaise lanka ja vedä se s:n läpi.





Virkkaa harmaalla 1 krs kiinteitä silmukoita aloitusreunaan. Aseta päällisosa ja kantapala sivuista 3 cm päällekkäin (kantapala menee päällisosan alle) ja jatka virkkaamalla alareuna ympäri.

Virkkaa harmaalla pohja ja tossuosa kiinni toisiinsa kiintein silmukoin.

Päättele langat.





-  kiinteä silmukka
-  kavennus, virkkaa 2 s yhteen (työnnä koukku seuraavasta s:sta läpi , ota lanka koukulle ja vedä läpi, toista edellinen, koukulla 3 s, ota lanka koukulle ja vedä kaikkien s:n läpi)
-  lisäys, virkkaa 2 ks samaan s:aan
-  piilosilmukka

Mallin valmistus ja kopiointi kaupallisiin tarkoituksiin kielletty.

Tekstiiliteollisuus Oy | Tel. +358 (0)19 529 2100 | tt@tekstiiliteollisuus.fi | www.tekstiiliteollisuus.fi